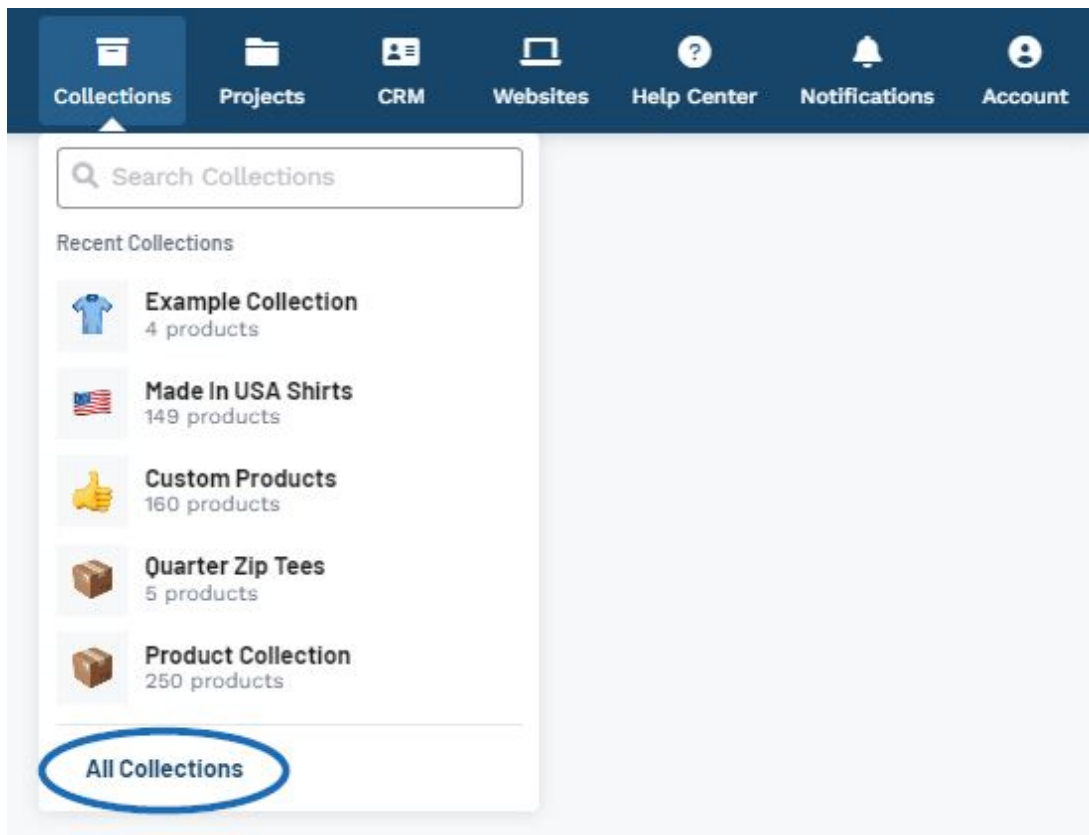


Colecciones

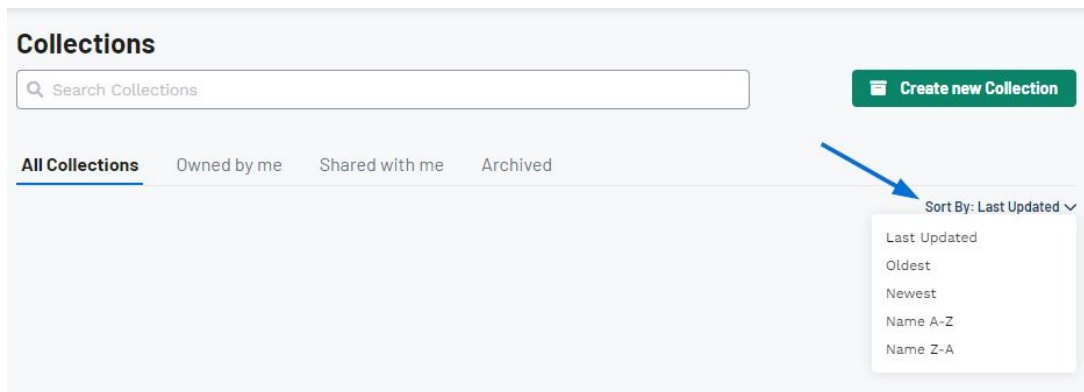
Jennifer M - 2024-02-21 - Getting Started

Las colecciones son una herramienta útil que permite a los usuarios mantener productos para su uso en presentaciones.

Haga clic en el botón Colecciones en la barra de herramientas principal. Se mostrarán las cinco colecciones más recientes, pero puede hacer clic en el enlace Ver todas las colecciones para abrir el área principal de Colecciones.



Las colecciones son propiedad de un solo usuario dentro de su empresa, pero se pueden agregar usuarios adicionales como colaboradores. Utilice Ordenar por para organizar las colecciones.



Al ver Colecciones, hay cuatro pestañas:

- **Todas las colecciones**

Esta sección mostrará todas las colecciones a las que puede acceder. Estas pueden ser colecciones que posee o es colaborador, así como colecciones que se configuran para compartirse con todos los usuarios de su empresa.

- **Propiedad mía**

Las colecciones de esta sección son las que ha creado y posee actualmente, así como las colecciones en las que la propiedad le ha sido transferida por otro usuario de su empresa.

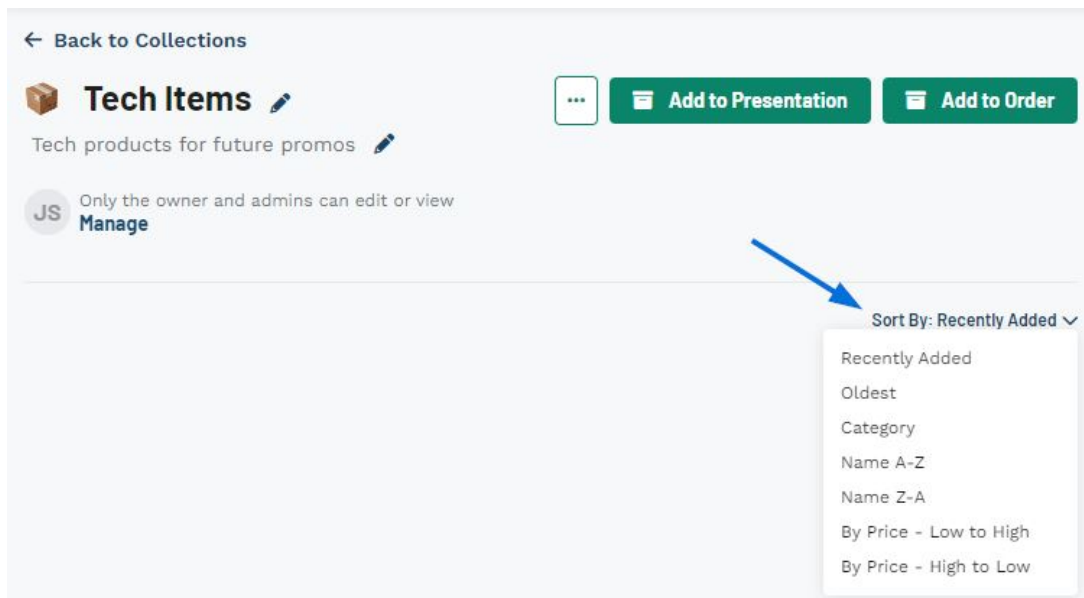
- **Compartido conmigo**

Esta sección contiene colecciones que le han nombrado específicamente como colaborador, además de colecciones que están configuradas para compartirse con todos los usuarios de su empresa.

- **Archivados**

Esta sección contiene colecciones que están esencialmente desactivadas y no se mostrarán en las otras tres pestañas. Dado que la eliminación de una colección es permanente, el uso de la opción de archivo puede ser una forma útil de administrar colecciones sin perder información.

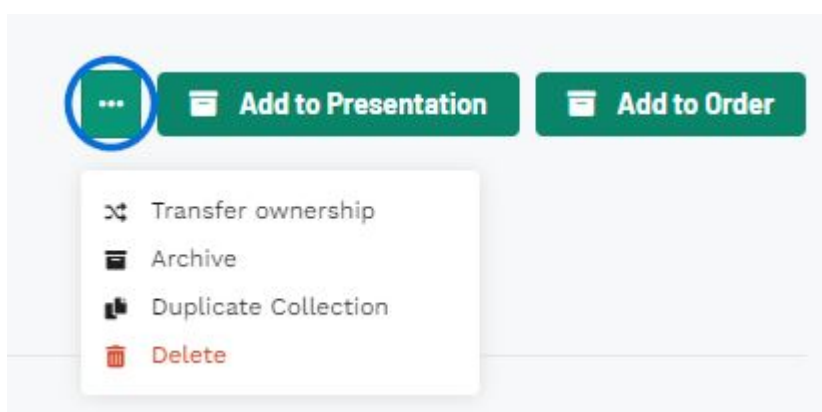
Al hacer clic en el nombre de una colección, se abrirá en un estado editable. Utilice el icono del lápiz para actualizar el nombre y la descripción de la colección. Los productos dentro de las colecciones se pueden ordenar por:



- Añadido recientemente
- Mayor
- Categoría
- Nombre A-Z
- Nombre Z-A
- Por precio: de menor a mayor
- Por precio: de mayor a menor

El icono de tres puntos o "kebab" le permite administrar la colección. Las opciones variarán dependiendo de la propiedad de la colección, ya que solo los propietarios tienen la opción de transferir la propiedad. [Archive](#) desactivará la colección y solo se mostrará en la pestaña Archivo. En cualquier momento en el futuro, la colección puede volver a activarse.

Duplicate Collection creará una segunda colección idéntica a la actual. Eliminar eliminará completamente la colección de ESP.



Las colecciones permiten la capacidad tanto de [la propiedad como de los colaboradores](#). Si bien solo puede haber un propietario, múltiples colaboradores. Un propietario es un usuario que mantiene la posesión primaria o la "propiedad" de un proyecto o colección. Un colaborador es un usuario que es capaz de gestionar un proyecto o colección, pero no podrá transferir la propiedad. Los colaboradores pueden utilizar la sección "Compartido conmigo"

para localizar proyectos y colecciones de los que son colaboradores.

Contenido relacionado

- [The Main Toolbar](#)
- [Create a New Collection](#)
- [Archive a Collection](#)